

ITE Tariff Gebruikershandleiding

KGH Customs Services

Versie: V2.0.7

Inhoudsopgave

1.	KENNISMAKING MET ONLINE GEBRUIKSTARIEF(DTV).....	3
2	NOMENCLATUUR.....	4
2.1	RAADPLEGEN VIA NOMENCLATUUR	4
2.2	RAADPLEGEN OP OMSCHRIJVING.....	7
2.3	TRANSPONERINGSTABEL.....	10
3	MAATREGELEN	11
3.1	MAATREGELEN VIA NOMENCLATUUR.....	11
3.2	MAATREGELEN VOOR NOMENCLATUUR	14
4	RECHTEN BEREKENEN.	18
4.1	HEFFING BEREKENEN	18
4.2	MEURSING.....	28
5	CONTINGENTEN	30
6	VERSLAGEN	34
6.1	AFDRUKKEN TARIC NOMENCLATUUR	34
7	MEER INFORMATIE	35
7.1	KOPPELINGEN.....	35
7.2	CODELIJSTEN	36

1. Kennismaking met Online Gebruikstarief(DTV)

ArcticTARIFF is een compleet, web-based tariefsysteem voor douaneadministratie in de landen van de Europese Unie (EU). Het systeem voldoet aan de Europese regels en beschikt over een complete set functies, flexibel genoeg om aanpassing aan nationale wet- en regelgeving mogelijk te maken.

Online Tariff is bedoeld voor iedereen die goederen verhandelt met derde landen. Het hoofddoel van het systeem is: het dag en nacht via internet verstrekken van nauwkeurige en up-to-date gegevens inzake EU- (TARIC) en nationale tarief- en niet-tariefmaatregelen.

Deze informatie wordt beschikbaar gesteld via een webinterface waarvoor de klant geen applicaties of browserplugins hoeft te installeren. Om met Online Tariff te gaan werken, opent u eenvoudig uw browser en typt u het desbetreffende adres (de URL) in de adresbalk van de browser.

Menu

Alle functies van Online Tariff zijn beschikbaar via het hoofdmenu: TABBLAD TARIC



Nomenclatuur – raadplegen van de goederennomenclatuur

Maatregelen – raadplegen van de Taric- en Nationale maatregelen

Rechten berekenen – heffing berekenen, en Meursingcode bepalen

Tariefcontingenten – Raadplegen tariefcontingenten (status en saldo bekijken)

Verslagen – afdrukken taric nomenclatuur of afdrukken van vrijstellingscode

Meer informatie – links naar andere, aanverwante informatiebronnen

Help – de online Help openen in een nieuw venster

Afdrukken – Een PDF-bestand met de zoekresultaten maken, zodat het kan worden gedownload of afgedrukt. Aanwezig op de meeste zoekschermen


Export (exporteren) – De zoekresultaten exporteren naar een Excel-spreadsheet

Aanwezig op bepaalde zoekschermen

Zoekresultaten

De resultaten van zoekopdrachten worden in tabelvorm afgebeeld. Ze kunnen worden gesorteerd door op het kopje van de desbetreffende kolom te klikken. Grote resultaatsets worden verdeeld over meerdere pagina's van 12 resultaten per pagina. Met de knoppen onder de tabel gaat u van de ene pagina naar de andere.

Goederennomenclatuur raadplegen

Peildatum* 

Bestemming ☒ Invoer ☐ Uitvoer ☐ Uitvoerrestitutie





Goederencode

Algemene informatie [Informatieblad over gebruik nationale aanvullende code \(nac\)](#)

Taal ▾

☐ Alle zoekresultaten openen

RAADPLEGEN

Code	Omschrijving	Aanvullende eenheid
I	 AFDELING I - Levende dieren en produkten van het dierenrijk (HOOFDSTUK 1 - 5)	
II	 AFDELING II - Produkten van het plantenrijk (HOOFDSTUK 6 - 14)	
III	 AFDELING III- Vetten en oliën (dierlijke en plantaardige) en dissociatieprodukten daarvan; bewerkt spijsvet; was van dierlijke of van plantaardige oorsprong (HOOFDSTUK 15)	
IV	 AFDELING IV - Produkten van de voedselindustrie; dranken, alcoholhoudende vloeistoffen en azijn; tabak en tot verbruik bereide tabaks-	

Maatregelen in DTV zijn afkomstig van de EU en van de Lidstaten. De oorsprong van de maatregel wordt aangegeven met een vlag van de EU of van een land.

Zoekresultaten kunnen worden afgedrukt, of ze kunnen worden gedownload in een PDF-bestand. Dit doet u door te klikken op **Afdrukken** in de hoek rechtsboven op de webpagina.

Taal

Met de taalknoppen (vlaggen) in de hoek rechtsboven op de webpagina kan de gebruiker ervoor kiezen om DTV in het Nederlands of Engels te gebruiken.


2 Nomenclatuur

2.1 Raadplegen via nomenclatuur

Met deze optie kunt u goederencodes opzoeken in de goederennomenclatuur. Dit doet u door naar een bepaalde code te zoeken of door in de nomenclatuur te bladeren.

Klik op **Nomenclatuur** in menubalk en klik vervolgens op **Raadplegen via nomenclatuur** in het submenu. De volgende pagina wordt dan afgebeeld:

Goederennomenclatuur raadplegen

Peildatum* 

Bestemming ☒ Invoer ☐ Uitvoer ☐ Uitvoerrestitutie

Goederencode

Algemene informatie [Informatieblad over gebruik nationale aanvullende code \(nac\)](#)

Taal

☐ Alle zoekresultaten openen

RAADPLEGEN

Code	Omschrijving	Aanvullende eenheid
I	>   AFDELING I - Levende dieren en produkten van het dierenrijk (HOOFDSTUK 1 - 5)	
II	>   AFDELING II - Produkten van het plantenrijk (HOOFDSTUK 6 - 14)	
III	>   AFDELING III - Vetten en oliën (dierlijke en plantaardige) en dissociatieprodukten daarvan; bewerkt spijsvet; was van dierlijke of van plantaardige oorsprong (HOOFDSTUK 15)	
IV	>   AFDELING IV - Produkten van de voedselindustrie; dranken, alcoholhoudende vloeistoffen en azijn; tabak en tot verbruik bereide tabaks-	

Deze pagina bestaat uit twee hoofdsegmenten: een zoekgedeelte en een boomstructuur met de nomenclatuur.

Raadplegen

In dit segment kunt u, op grond van de volgende criteria, zoeken naar de relevante goederencodes:

Veld	Beschrijving
Peildatum	Bij het zoeken in de goederennomenclatuur is het verplicht om een peildatum op te geven. Daarmee wordt de zoekopdracht verfijnd tot alleen die goederencodes die op de opgegeven datum geldig zijn/waren. Standaard wordt de actuele datum gebruikt.
Bestemming	Selecteer de bestemming, dat wil zeggen: Invoer, Uitvoer of Uitvoerrestitutie). Standaard is dit ingesteld op Invoer.
Goederencode	Geef op naar welke goederencode u op zoek bent. Vul in 2, 4, 6, 8 of 10 cijfers van de goederencode die u zoekt.
Algemene informatie	Hier ziet u aanvullende informatie over de goederencodes of over DTV.
Taal	Standaard is de weergave Nederlands. U kunt de taal veranderen in een van de vooraf ingestelde talen die in dit veld beschikbaar zijn.
Open alle zoekresultaten	Als u dit vakje selecteert zal de gehele boomstructuur van de nomenclatuur zichtbaar worden

Nadat u de criteria hebt ingevoerd, klikt u op de knop Zoeken. Overeenkomende codes worden afgebeeld binnen de boomstructuur met de nomenclatuur, in het onderste segment van de pagina.



Boomstructuur met de nomenclatuur

In dit segment ziet u de boomstructuur met de goederennomenclatuur, geordend in Afdelingen en Hoofdstukken). Standaard is dit ingesteld op de invoermodus, met de actuele datum als datum van de zoekopdracht. Bij elke afdeling ziet u een Romeins getal (bijv. "VII"), de titel en de hoofdstukken in de afdeling.

U kunt elke afdeling inzien door erop te klikken. De desbetreffende afdeling wordt dan geopend en vervolgens kunt u nadere details bekijken door de in de afdeling opgenomen hoofdstukken en nomenclatuur verder te openen.

Code	Omschrijving	Aanvullende eenheid
I	 AFDELING I - Levende dieren en produkten van het dierenrijk (HOOFDSTUK 1 - 5)	
II	 AFDELING II - Produkten van het plantenrijk (HOOFDSTUK 6 - 14)	
06	 HOOFDSTUK 6 - LEVENDE PLANTEN EN PRODUCTEN VAN DE BLOEMENTEELT	
0601	 Bollen, knollen en wortelstokken, ook indien in blad of in bloei; cichoreiplanten en -wortels, andere dan die bedoeld bij post 1212 TN701	
0601 10	 - bollen, knollen en wortelstokken, in rusttoestand	
0601 10 10 00	 - - hyacinten	Aantal stuks
0601 10 20 00	 - - narcissen	Aantal stuks
0601 10 30 00	 - - tulpen	Aantal stuks
0601 10 40 00	 - - gladiolen	Aantal stuks
0601 10 90 00	 - - andere	Aantal stuks
0601 20	 - bollen, knollen en wortelstokken, in blad of in bloei; cichoreiplanten en -wortels	
0602	 Andere levende planten (wortels daaronder begrepen), stekken en enten; champignonbroed TN701	
0603	 Afgesneden bloemen, bloesems en bloemknoppen, voor bloemstukken of voor versiering, vers, gedroogd, gebleekt, geverfd, geïmpregneerd of op andere wijze geprepareerd TN701	
0604	 Loof, bladeren, twijgen, takken en andere delen van planten, zonder bloemen, bloesems of bloemknoppen, alsmede grassen, mossen en korstmossen, voor bloemstukken of voor versiering, vers, gedroogd, gebleekt, geverfd, geïmpregneerd of op andere wijze geprepareerd TN701	
07	 HOOFDSTUK 7 - GROENTEN, PLANTEN, WORTELS EN KNOLLEN, VOOR VOEDINGSDOELEINDEN	
08	 HOOFDSTUK 8 - FRUIT; SCHILLEN VAN CITRUSVRUCHTEN EN VAN MELOENEN	
09	 HOOFDSTUK 9 - KOFFIE. THEE. MATÉ EN SPECERIEEN	

In de boomstructuur met de goederennomenclatuur wordt de volgende informatie afgebeeld.

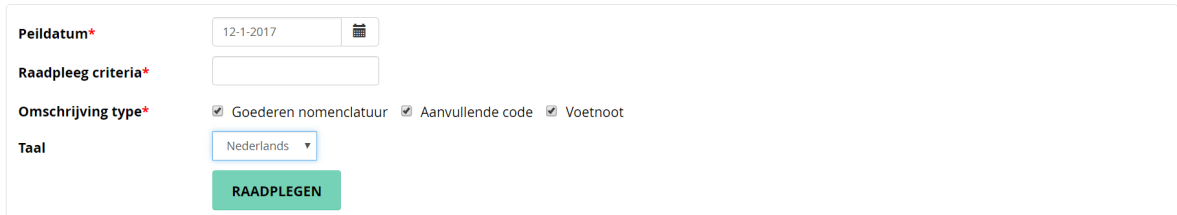
Veld	Beschrijving
Goederencode	Bij het zoeken in de goederennomenclatuur is het verplicht om een peildatum op te geven. Daarmee wordt de zoekopdracht verfijnd tot alleen die goederencodes die op de opgegeven peildatum geldig waren. Standaard wordt de actuele peildatum gebruikt.
Mappen en zoekpictogrammen	U kunt een map openen of sluitendoor erop te klikken. Als u op een  klikt, worden de maatregelen voor de geselecteerde goederencode afgebeeld.
Links	Als u op  klikt, worden er aanvullende opmerkingen afgebeeld over een afdeling, een hoofdstuk of een goederencode.
Omschrijving	De omschrijving van de goederennomenclatuur wordt afgebeeld in de geselecteerde taal. De tekst springt in (bijvoorbeeld met ---) om te laten zien wat de positie van elke code binnen de nomenclatuur is.

Voetnoten	De voetnootcodes staan achter de omschrijving (bijv. TN701). Als u op een voetnootcode klikt, verschijnt er een pop-up met de tekst van de voetnoot.
Aanvullende eenheden	Waar dit relevant is, wordt de desbetreffende aanvullende eenheid getoond(bijv. liter).

2.2 Raadplegen op omschrijving

Met deze optie kunt u goederencodes, voetnoten en aanvullende codes opzoeken op basis van bepaalde trefwoorden in hun omschrijving.

Klik op **Nomenclatuur** in de menubalk en klik **Raadplegen op omschrijving** in het submenu. De volgende pagina wordt dan afgebeeld:




Om te beginnen met zoeken in de omschrijvingen, geeft u de juiste criteria op in de velden die in de volgende tabel worden beschreven:

Veld	Beschrijving
Peildatum	Met de zoekopdracht wordt er gezocht naar omschrijvingen die geldig waren op de datum die u hebt ingevoerd als peildatum. Standaard is de actuele datum geselecteerd.
Raadpleeg criteria	Typ een of meer trefwoorden waar u naar op zoek bent. Dit mag ook een gedeelte van een woord zijn (bijvoorbeeld air voor airplane). Het systeem gaat op zoek naar de opgegeven trefwoord omschrijvingen.
Goederennomenclatuur Aanvullende code Voetnoot	Selecteer het type tekstvelden waarop de zoekopdracht moet worden uitgevoerd. Standaard zijn alle tekstvelden geselecteerd.
Taal	Standaard is deze ingesteld op Nederlands. U kunt de taal veranderen in een van de vooraf ingestelde talen die in dit veld beschikbaar zijn.

Klik op de knop RAADPLEGEN. De pagina met zoekresultaten wordt afgebeeld:

Omschrijving raadplegen

Peildatum*	30-9-2016	
Raadpleeg criteria*	paard	
Omschrijving type*	<input checked="" type="checkbox"/> Goederen nomenclatuur <input checked="" type="checkbox"/> Aanvullende code <input checked="" type="checkbox"/> Voetnoot	
Taal	Nederlands ▼	
<input type="button" value="RAADPLEGEN"/>		

Zoekresultaten: 21 beschrijvingen gevonden

Id ↕	Omschrijving type ↕	Omschrijving	Detail
0101 00 00 00	Goederen nomenclatuur	Levende paarden , ezels, muilieren en muilezels	Detail
0101 21 00 00	Goederen nomenclatuur	paarden	Detail
0101 29 10 00	Goederen nomenclatuur	slachtpaarden	Detail
0205 00 00 00	Goederen nomenclatuur	Vlees van paarden , van ezels, van muilieren of van muilezels, vers, gekoeld of bevroren	Detail

Voor elk resultaat wordt het volgende vermeld:

Veld	Beschrijving
ID	Het ID van de gevonden goederennomenclatuur, voetnoot of aanvullende code
Omschrijving type	Geeft aan of de overeenkomst is gevonden in een goederennomenclatuurcode, een voetnoot of een aanvullende code
Omschrijving	De omschrijving in tekstvorm. Het trefwoord waarnaar is gezocht, wordt geaccentueerd (vetgedrukt) weergegeven.

Als er geen geldige teksten zijn gevonden om af te beelden in de zoekresultaten, ziet u het bericht "Omschrijving niet gevonden".

Syntaxis van zoektermen

Bij het uitvoeren van zoekopdrachten is het mogelijk om naar meerdere woorden te zoeken. De woorden worden met spaties van elkaar gescheiden en kunnen worden gecombineerd met behulp van +, -, OR en "".

Veld	Beschrijving
Zoeken naar een woordcombinatie (""")	Door een aantal woorden tussen dubbele aanhalingstekens te plaatsen, kunt u ervoor zorgen dat er wordt gezocht naar precies die woorden, in precies die volgorde.
Termen die u wilt uitsluiten (-)	Door een minteken meteen vóór een woord te plaatsen (let erop dat er geen spatie achter het minteken staat), geeft u aan dat het desbetreffende woord niet mag voorkomen in de omschrijving.
Precies zó zoeken (+)	Door een plusteken meteen vóór een woord te plaatsen (let erop dat er geen spatie achter het plusteken staat), geeft u aan dat het systeem moet zoeken naar het woord precies zoals u het getypt hebt. Ditzelfde kunt u bereiken door het woord tussen dubbele aanhalingstekens te plaatsen.
De operator OR	De standaardwerking bij zoekopdrachten is dat er rekening wordt gehouden met alle woorden die u hebt opgegeven. Als u specifiek wilt opgeven dat één van een aantal woorden moet voorkomen, kunt u de operator OR gebruiken.

Voorbeelden:

Zoektekst	Zoekresultaat
Verkoop automatisch	De zoekresultaten bevatten hits die ofwel het woord verkoop, ofwel het woord automatisch in de omschrijving hebben.
+verkoop +automatisch	De zoekresultaten bevatten hits die zowel het woord fiets als het woord frame in de omschrijving hebben.
+verkoop +automatisch +voedsel +	De zoekresultaten bevatten hits die zowel het woord verkoop als het woord automatisch in de omschrijving hebben, maar omschrijvingen waar het woord voedsel in staat, zijn uitgesloten.
"verkoop automatisch"	Hiermee worden alle omschrijvingen gevonden waarin de woordcombinatie verkoopautomatisch voorkomt.
Verkoop OR automatisch	Hiermee worden alle omschrijvingen gevonden waarin verkoop of automatisch voorkomt. Dit komt op hetzelfde neer als zoeken naar verkoop automatisch

Speciale tekens

Bepaalde tekens hebben binnen de zoeksyntaxis een speciale betekenis. Deze speciale tekens zijn momenteel: + - && | | ! () { } [] ^ " ~ * ? : \

Als u een van deze speciale tekens wilt opnemen in de tekst waar u naar zoekt, moet u er een \ (backslash) vóór plaatsen.

Als u bijvoorbeeld naar (1+1):2 wilt zoeken, typt u: \ (1\+1\)\:2

2.3 Transponeringstabel

De transponeringstabel wordt gebruikt om te zoeken naar nieuwe goederencodes die vanaf een bepaalde datum van kracht waren, en voor het zoeken naar goederencodes die met ingang van een bepaalde datum zijn vervallen.

Klik op **Nomenclatuur** in de menubalk en klik vervolgens op **Transponeringstabel** in het submenu. De volgende pagina wordt dan afgebeeld:

Raadplegen transponeringstabel

Bestemming

☒ Invoer
 ☐ Uitvoer

Goederencode range start

0101

Q

Goederencode range einde

0303

Q

Ingangsdatum*

27/04/2010

Calendar icon

Einddatum

Calendar icon

RAADPLEGEN

Om te zoeken naar transponeringen, geeft u de juiste gegevens op in de velden die in de volgende tabel worden beschreven:

Veld	Beschrijving
Bestemming	Selecteer de bestemming, dat wil zeggen: Invoer of Uitvoer. Standaard is dit ingesteld op Invoer.
Goederencode range start	Geef een begincode (bijv. start 0102).
Goederencode range einde	Geef een eindcode (bijv. einde 0909).
Ingangsdatum	Geef de ingangsdatum voor de codes in uw zoekopdracht op. De

	resultaten worden beperkt tot codes die op de desbetreffende datum bestonden. Dit is een verplicht veld.
Einddatum	Geef de einddatum voor de codes in uw zoekopdracht op. De resultaten worden beperkt tot codes die vóór de desbetreffende datum bestonden.

Het resultaat van de query bevat:

- * Nieuwe codes met een startdatum tussen de query startdatum en einddatum (inclusief), en de goederencode velden met de opgegeven goederencode of -reeks
- * Gesloten codes met een einddatum tussen de query startdatum-1 en einddatum-1 (inclusief), en de goederencode velden met de opgegeven goederencode of -reeks.

Klik op de knop **RAADPLEGEN**.

Bij het zoeken naar nieuwe goederencodes wordt de volgende resultatenpagina afgebeeld:

Raadplegen transponeringstabel

Bestemming
☒ Invoer
☐ Uitvoer

Goederencode range start

Goederencode range einde

Ingangsdatum*

Einddatum

Zoekresultaten: 909 goederencodes gevonden

Vervangende code ↕	Vorige code ↕	Wijzigingsdatum ↕	Aan te geven
0101 10 90 00	0101 10 90 10	01/07/2011	J
0101 10 90 00	0101 10 90 90	01/07/2011	J
0101 21 00 00	0101 10 10 00	01/01/2012	J
0101 21 00 00	0101 10 00 00	01/01/2012	J
0101 29 00 00	0101 90 11 00	01/01/2012	N

De resultaten bestaan uit vervallen en nieuwe goederencodes voor artikelen die binnen een bepaalde reeks goederencodes vallen. In het veld helemaal rechts ziet u een J of N staan. Bij een J kan de goederencode gebruikt worden in een aangifte. Bij een N is dit niet mogelijk/toegestaan.

Als u op **Afdrukken** klikt, wordt de codelijst als een PDF-bestand gedownload. Als u op **Uitvoer** klikt, wordt het als een Excel-spreadsheet gedownload.

3 Maatregelen

3.1 Maatregelen via nomenclatuur

Met deze optie kunt u zoeken naar maatregelen die van toepassing zijn bij de opgegeven goederencode. U krijgt informatie over de maatregelen voor de overeenkomende goederencodes.


Voorbeeld 1: Met goederencode 3001 krijgt u een overzicht van maatregelen voor alle aan te geven goederencodes op hetzelfde niveau als 3001 of daaronder.

Voorbeeld 2: Met goederencode 30012090 krijgt u een overzicht van maatregelen voor alle aan te geven goederencodes op hetzelfde niveau als 30012090 of daaronder.

Klik op **Maatregelen** in de menubalk en klik in het submenu op **Via nomenclatuur**. De volgende pagina wordt dan getoond:



Om te zoeken naar maatregelen op goederencode, geeft u de juiste gegevens op in de velden die in de volgende tabel worden beschreven:

Veld	Beschrijving
Peildatum	<p>Bij het zoeken naar maatregelen is het verplicht om een peildatum op te geven. Daarmee wordt de zoekopdracht verfijnd tot alleen die maatregelen die op de opgegeven datum van kracht waren. Standaard is dit veld ingesteld op de datum van vandaag.</p> <p>De peildatum die u invoert, kan eerder of later zijn dan de huidige systeemdatum. Als de peildatum na de huidige systeemdatum valt, wordt er een bericht afgebeeld waarin u wordt gewaarschuwd dat de maatregelen in de toekomst nog kunnen veranderen.</p>
Goederencode	<p>Als u ervoor hebt gekozen om naar de BestemmingInvoer te kijken, moet de goederencode die u invoert 10 cijfers lang zijn. Als u naar de BestemmingUitvoer kijkt, moet de goederencode 8 cijfers lang zijn.</p> <p>Om een goederencode op te zoeken, klikt u op het pictogram . De boomstructuur met de nomenclatuur wordt afgebeeld op basis van de eerder ingevoerde gegevens - d.w.z. gefilterd op basis van de peildatum, de bestemming en de goederencode (als deze gegevens op de vorige pagina zijn ingevuld). Nadat u de gewenste code hebt gekozen, gaat u terug naar de pagina Raadplegen maatregelen via goederencode.</p>
Bestemming	<p>Selecteer de Bestemming, dat wil zeggen: Invoer of Uitvoer. Standaard is dit ingesteld op Invoer.</p>

Maatregel type	Hiermee filtert u de resultaten op een bepaald type maatregel. Selecteer het desbetreffende type in de lijst.
Land	Hiermee filtert u de resultaten op een bepaald land. Kies het desbetreffende land op basis van de omschrijving of het ID.

Klik op de knop **RAADPLEGEN** om het zoeken te starten. De volgende resultatenpagina wordt dan getoond:

Raadplegen maatregelen via goederencode

Peildatum*

29-9-2016

Bestemming

☒ Invoer
 ☐ Uitvoer

Goederencode*

2204 10

Maatregel type

--

Land

--

RAADPLEGEN

Zoekresultaten: 235 maatregelen gevonden

Oorsprong	Verordening	Goederencode	Goederenomschrijving	Maatregel type	Voetnoten	Aanvullende code	Geografisch gebied	Uitgezonderd geografisch gebied	Tarief	Orde
	R2204/99	2204 10 11 00	champagne	Douanerecht derde landen (103)			ERGA OMNES (1011)		32.000 EUR/hectoliter	
	R2204/99	2204 10 91 00	Asti spumante	Douanerecht derde landen (103)			ERGA OMNES		32.000 EUR/hectoliter	

De maatregelen per goederencode worden in het onderste segment van de pagina afgebeeld.

Over elk type maatregel wordt de volgende informatie afgebeeld. Als u op een van de links klikt, verschijnt er aanvullende informatie over elk van de velden:

Veld	Beschrijving
Oorsprong	Geeft met behulp van een vlag aan of het om een <i>nationale</i> maatregel of een <i>TARIC</i> -maatregel gaat.
Verordening	Verordening ID van de bij de maatregel behorende regelgeving. Als u de tekst van de verordening wilt lezen, klikt u op het ID ervan. Er verschijnt dan een afzonderlijk venster met de desbetreffende wetstekst.
Goederencode	Hier ziet u de <i>goederencode</i> . Als u op de goederencode klikt, verschijnt er een afzonderlijke pagina waarop de goederencode wordt afgebeeld in de context van de boomstructuur met de nomenclatuur.

Goederenomschrijving	Hier ziet u de omschrijving van de goederencode.
Maatregel type	Als u op maatregel type klikt, verschijnt er een pop-upvenster met meer informatie over die maatregel.
Voetnoten	Hier ziet u het <i>type</i> en het <i>ID</i> van de voetnoot die bij de maatregel hoort. U hebt de mogelijkheid om de <i>voetnoot</i> te bekijken. Als u op de <i>voetnoot</i> klikt, verschijnt er een pop-upvenster met meer informatie over die voetnoot.
Aanvullende code	Hier ziet u de aanvullende code (type en code) die bij de maatregel hoort. U hebt de mogelijkheid om de aanvullende code te bekijken. Als u op de <i>aanvullende code</i> klikt, verschijnt er een pop-upvenster met meer informatie over die aanvullende code.
Geografisch gebied	Hier ziet u het land of de regio waar de maatregel voor geldt. Als de maatregel geldt voor een landengroep, kunt u op die groep klikken. Er verschijnt dan een pop-upvenster waarin de desbetreffende landen worden opgesomd.
Uitgezonderd Geografisch gebied	Hier ziet u voor welke landen in de landengroep de maatregel NIET geldt.
Tarief	Hier ziet u het geldende tarief voor maatregelen
Ordernummer	Het <i>volgnummer van het contingent</i> dat bij de maatregel hoort. Als u op het <i>volgnummer van het contingent</i> klikt, verschijnt er een pop-upvenster met aanvullende informatie over dat contingent.
Voorwaarden	Hier wordt aangegeven of er bepaalde voorwaarden bij de maatregel horen. Als u op <i>Toonvoorwaarden</i> klikt, verschijnt er een pop-upvenster met aanvullende informatie over de voorwaarden.

3.2 Maatregelen voor nomenclatuur

Met deze optie kunt u zoeken naar maatregelen die van toepassing zijn voor een opgegeven goederencode. De zoekresultaten kunnen worden gefilterd op basis van extra criteria (bijv. aanvullende codes).

Klik op **Maatregelen** in de menubalk en klik in het submenu op **Voor nomenclatuur**. De volgende pagina wordt dan getoond:

Raadplegen maatregelen voor goederencode

Peildatum*

Bestemming

☒ Invoer
 ☐ Uitvoer

Goederencode*

Aanvullende code

Land

RAADPLEGEN

Om te zoeken naar maatregelen die van toepassing zijn voor eengoederencode, vult u de juiste gegevens op in de velden die in de volgende tabel worden beschreven:



Veld	Beschrijving
Peildatum	<p>Bij het zoeken naar maatregelen is het verplicht om een peildatum op te geven. Daarmee wordt de zoekopdracht verfijnd tot alleen die maatregelen die op de opgegeven datum van kracht waren. Standaard is dit veld ingesteld op de datum van vandaag.</p> <p>De peildatum die u invoert, kan eerder of later zijn dan de huidige systeemdatum. Als de peildatum na de huidige systeemdatum valt, wordt er een bericht afgebeeld waarin u wordt gewaarschuwd dat de maatregelen in de toekomst nog kunnen veranderen.</p>
Bestemming	<p>Selecteer de bestemming, dat wil zeggen: Invoer of Uitvoer. Standaard is dit ingesteld op Invoer.</p>
Goederencode	<p>Als u ervoor hebt gekozen om naar de handelsrichting Import (invoer) te kijken, moet de goederencode die u invoert 10 cijfers lang zijn. Als u naar de handelsrichting Export (uitvoer) kijkt, moet de goederencode 8 cijfers lang zijn.</p> <p>Om een goederencode op te zoeken, klikt u op het pictogram . De boomstructuur met de nomenclatuur wordt afgebeeld op basis van de eerder ingevoerde gegevens - d.w.z. gefilterd op basis van de peildatum, de handelsrichting en de goederencode (als deze gegevens op de vorige pagina zijn ingevuld). Nadat u de gewenste code hebt gekozen, gaat u terug naar de pagina Query measures for commodity codes (Maatregelen voor goederencodes raadplegen).</p>
Aanvullende code	<p>Geef aanvullende codes op, indien van toepassing. Dit veld is niet verplicht.</p> <p>Als u meer dan één aanvullende code wilt opgeven, typt u een code in het desbetreffende veld en klikt u op . Om de ingevoerde aanvullende code te verwijderen, klikt u op .</p>

Land	Hiermee filtert u de resultaten op een bepaald land. Kies het desbetreffende land op basis van de omschrijving of het ID.
-------------	---

Klik op de knop **RAADPLEGEN** om het zoeken te starten. De volgende resultatenpagina wordt dan getoond:

Goederencode	0101 30 00 00
Ingangsdatum	1-1-2012
Einddatum	
Goederen nomenclatuur groepen	M210000 - Andere landbouwproducten genoemd in Bijlage I van het Verdrag
Omschrijvingen	AFDELING I - Levende dieren en produkten van het dierenrijk (HOOFDSTUK 1 - 5) HOOFDSTUK 1 - LEVENDE DIEREN; Levende paarden, ezels, muil dieren en muilezels; ezels
Voetnoten	TN701
	HEFFING BEREKENEN

Zoekresultaten: 56 maatregelen gevonden

Oorsprong	Ingangsdatum	Einddatum	Maatregel type	Voetnoten	Geografisch gebied	Uitgezonderd geografisch gebied	Tarief	Voorwaarden	Aanvullende code	Verordening	Ordernummer
	1-1-2012		Douanerecht derde landen (103)		ERGA OMNES (1011)		7.700%			R1006/11	
	1-7-2008		Door de Douane-Unie vastgesteld recht (106)		San Marino (SM)		0.000%			D0245/02	

In het middelste segment van de pagina kunt u informatie over de goederencode bekijken. Met de volgende opdracht knoppen roept u extra informatie op:

Knop	Beschrijving
Heffing berekenen	Met deze knop kunt u rechten berekenen op basis van bepaalde criteria.
Meursing	Met deze knop gaat u naar de Tabel voor het bepalen van de Meursing code. Ook kunt u een Meursingcode invullen om de rechten te raadplegen Deze knop wordt alleen afgebeeld als er voor de desbetreffende goederencode een Meursingberekening van toepassing is.
Raadplegen aanvullende code	Met deze knop opent u een pop-upvenster met een lijst van aanvullende codes voor alle getoonde maatregelen. Deze knop wordt alleen afgebeeld als er in de zoekcriteria een land is geselecteerd.
Raadplegen maatregelen voetnoten	Met deze knop opent u een pop-upvenster met een lijst van voetnoten voor alle getoonde maatregelen. Deze knop wordt alleen afgebeeld als er in de zoekcriteria een land is geselecteerd.

Raadplegen Voorwaarden	Met deze knop opent u een pop-upvenster met een lijst van voorwaarden voor alle getoonde maatregelen.
-------------------------------	---

De maatregelen die op de goederencode van toepassing zijn, worden in het onderste segment van de pagina afgebeeld. Over elk type maatregel wordt de volgende informatie afgebeeld. Als u op de links klikt, verschijnt er aanvullende informatie over elk van de velden:

Veld	Beschrijving
Oorsprong	Geeft met behulp van een vlag aan of het om een <i>nationale</i> maatregel of een <i>TARIC</i> -maatregel gaat.
Ingangsdatum	De datum waarop de maatregel van kracht wordt.
Einddatum	De einddatum voor de maatregel.
Maatregel type	Als u op het type maatregel klikt, verschijnt er een pop-upvenster met meer informatie over die maatregel.
Voetnoten	Hier ziet u het <i>type</i> en het <i>ID</i> van de voetnoot die bij de maatregel hoort. U hebt de mogelijkheid om de <i>voetnoot</i> te bekijken. Als u op de <i>voetnoot</i> klikt, verschijnt er een pop-upvenster met meer informatie over die voetnoot.
Geografisch gebied	Hier ziet u het land of de regio waar de maatregel voor geldt. Als de maatregel geldt voor een landengroep, kunt u op die groep klikken. Er verschijnt dan een pop-upvenster waarin de desbetreffende landen worden opgesomd.
Uitgezonderd geografisch gebied	Hier ziet u voor welke landen in de landengroep de maatregel NIET geldt.
Tarief	Hier ziet u het geldende tarief voor de maatregelen.
Voorwaarden	Hier wordt aangegeven of er bepaalde voorwaarden bij de maatregel horen. Als u op Raadplegen voorwaarden klikt, verschijnt er een pop-upvenster met aanvullende informatie over de voorwaarden.
Aanvullende code	Hier ziet u de aanvullende code (type en code) die bij de maatregel hoort. U hebt de mogelijkheid om de aanvullende code te bekijken. Als u op de <i>aanvullende code</i> klikt, verschijnt er een pop-upvenster

	met meer informatie over die aanvullende code.
Verordening	Verordening ID van de bij de maatregel behorende regelgeving. Als u de tekst van de verordening wilt lezen, klikt u op het ID ervan. Er verschijnt dan een afzonderlijk venster met de desbetreffende wetstekst.
Ordernummer	Het <i>volgnummer van het contingent</i> dat bij de maatregel hoort. Als u op het <i>volgnummer van het contingent</i> klikt, verschijnt er een pop-upvenster met aanvullende informatie over dat contingent.

4 Rechten berekenen.

4.1 Heffing berekenen

Met deze optie kunt u uitrekenen hoeveel rechten u voor geïmporteerde goederen moet betalen en kunt u bovendien controleren of u voldoet aan de beperkingen en verbodsbepalingen inzake invoer en uitvoer.

Klik op **Rechten berekenen** in de menubalk en klik vervolgens op **Heffing berekenen** in het submenu.

De volgende pagina wordt dan getoond:

HOME Nomenclatuur Maatregelen Rechten berekenen Tariefcontingenten Verslagen Meer informatie Help Afdrukken Uitvoer Aanmelden

Rechten berekenen

Goederen Data Aanvullende codes Bescheiden Maatstaf Zekerheid Resultaten

Kies de goederencode en de datum voor de berekening

Peildatum* 12-1-2017

Bestemming ☒ Invoer ☐ Uitvoer

Goederencode*

Taal Nederlands

☐ Alle zoekresultaten openen

RAADPLEGEN

VOLGENDE

Code	Omschrijving	Aanvullende eenheid
I	AFDELING I - Levende dieren en produkten van het dierenrijk (HOOFDSTUK 1 - 5)	
II	AFDELING II - Produkten van het plantenrijk (HOOFDSTUK 6 - 14)	

U wordt door een reeks stappen geloodst en u wordt gevraagd naar de relevante gegevens die nodig zijn voor de berekening. Na elke stap klikt u op VOLGENDE. U kunt op elk punt in het proces terugkeren naar de vorige stap door op het kopje/tabblad van die stap te klikken (Goederen, Data, etc.).

Het is overigens ook mogelijk om op een andere manier naar het berekeningsproces te gaan, namelijk door in Maatregelen voor nomenclatuur op de knop Berekenen te klikken.

Als u op deze manier naar het berekeningsproces gaat, omzeilt u stap 1 (Goederen) en gaat u rechtstreeks naar stap 2 (Data). De waarden die u in Maatregelen voor goederencode hebt ingevuld, zoals de datum, de goederencode, de bestemming, het land en aanvullende codes, worden automatisch ingevuld op de berekeningsschermen.

Stap 1: Goederen

De eerste stap is dat u een goederencode selecteert.

Goederen
Data
Aanvullende codes
Bescheiden
Maatstaf
Zekerheid
Resultaten

Kies de goederencode en de datum voor de berekening

Peildatum*

29-9-2016

Bestemming

☒ Invoer
☐ Uitvoer

Goederencode*

2204 10 94 00

Taal

Nederlands

☐ Alle zoekresultaten openen

RAADPLEGEN

VOLGENDE

Code	Omschrijving	Aanvullende eenheid
IV	<div></div> <div>AFDELING IV - Producten van de voedselindustrie; dranken, alcoholhoudende vloeistoffen en azijn; tabak en tot verbruik bereide tabaks-surrogaten (HOOFDSTUK 16 - 24)</div>	
22	<div></div> <div>HOOFDSTUK 22 - DRANKEN, ALCOHOLHOUDENDE VLOEISTOFFEN EN AZIJN</div>	
2204	<div></div> <div>Wijn van verse druiven, wijn waaraan alcohol is toegevoegd daaronder begrepen; druivenmost, andere dan die bedoeld bij post 2009 TN701</div>	

Voer de volgende informatie in:

Veld	Beschrijving
Peildatum	<p>Rechten, verbodsbepalingen en beperkingen kunnen in de loop der tijd veranderen. Daarom moet u een datum opgeven die ten grondslag ligt aan de berekening. Standaard wordt de actuele datum gebruikt.</p> <p>De peildatum die u invoert, kan eerder of later zijn dan de huidige systeemdatum. Als de peildatum na de huidige systeemdatum valt, wordt er een bericht afgebeeld waarin u wordt gewaarschuwd dat de maatregel nog kan veranderen.</p>
Bestemming	Selecteer de bestemming, dat wil zeggen: Invoer of Uitvoer. Standaard is dit ingesteld op Invoer.
Goederencode	Typ de goederencode die u wilt gebruiken, of zoek de goederencode op in de boomstructuur van de afgebeelde nomenclatuur.die wordt afgebeeld in het onderste segment van de pagina.
Taal	Standaard is de weergavetaal ingesteld op de taal van uw gebruikersinterface. U kunt de taal veranderen in een van de vooraf ingestelde talen die in dit veld beschikbaar zijn.
Open alle zoekresutaten	Als u dit vakje selecteert zal de gehele boomstructuur van de nomenclatuur zichtbaar worden

Nadat u deze informatie hebt opgegeven, klikt u op VOLGENDE om naar de volgende stap te gaan.

Stap 2: Data

In deze stap geeft u verplichte informatie op, zoals douanewaarde, netto gewicht, land en preferentiecode. Op basis hiervan kan u worden gevraagd om extra informatie op te geven: supplementaire eenheden, het volgnummer van het contingent of het land van verzending.

Rechten berekenen

Goederen
Data
Aanvullende codes
Bescheiden
Maatstaf
Zekerheid
Resultaten

Invoeren verplichte informatie: douanewaarde, netto gewicht, land van oorsprong, en preferentiecode. Op basis hiervan kan om aanvullende informatie worden gevraagd, zoals aanvullende eenheid, ordernummer, aanvullende codes, bescheiden enz.

Berekening
☒ UCC
☐ PRE-UCC

Peildatum
10-10-2019

Goederencode
3102 60 00 10

Douanewaarde*

EUR

Netto gewicht (kg)*

Land van oorsprong

--

Land van preferentiële oorsprong

--

Preferentiecode*

Regelingscode*

VOLGENDE

Voer de volgende informatie in:

Veld	Beschrijving
Berekening	UCC / PRE-UCC: Als u pre-UCC of UCC selecteert, wordt bepaald op welke wetgeving de berekening wordt gebaseerd. Meer specifiek zal het bepalen of er UCC of pre-UCC preferentiecode mappings moeten worden gebruikt (vak 36 / D.E. 4/17 correlatietabellen).
Douanewaarde	Geef de douanewaarde van de goederen op. Bij invoer is dit verplicht. Kies de munteenheid voor de douanewaarde in de vervolgkeuzelijst (wordt alleen afgebeeld als er meer dan één munteenheid beschikbaar is).
Netto gewicht(kg)	Geef het netto gewicht van de goederen op, in kilogrammen.
Land van oorsprong	Land van oorsprong / bestemming: selecteer het land van oorsprong voor import, of land van bestemming voor export.
Land van preferentiëleoorsprong	Land van preferentiële oorsprong: dit moet worden opgegeven voor preferentiële preferentiecodes (2xx, 3xx), als het land van preferentiële oorsprong verschilt van het land van oorsprong

Aanvullende velden, zoals preferentiecode, aanvullende eenheden ordernummer , worden pas getoond nadat u een land hebt geselecteerd, en alleen als ze verplicht zijn:

Rechten berekenen

Goederen Data Aanvullende codes Bescheiden Maatstaf Zekerheid Resultaten

Invoeren verplichte informatie; douanewaarde, netto gewicht, land van oorsprong, en preferentiecode. Op basis hiervan kan om aanvullende informatie worden gevraagd, zoals aanvullende eenheid, ordernummer, aanvullende codes, bescheiden enz.

Berekening ☒ UCC ☐ PRE-UCC

Peildatum 10-10-2019

Goederencode 3102 60 00 10

Douanewaarde* EUR

Netto gewicht (kg)*

Land van oorsprong

Land van preferentiële oorsprong

Preferentiecode*

Regelingscode*

Aanvullende eenheid* kilogram stikstof (KNI)

VOLGENDE

Veld	Beschrijving
Preferentiecode	<p>Bij invoer wordt er, nadat u het land hebt geselecteerd, een lijst van beschikbare preferentiecodes afgebeeld. Selecteer een preferentiecode in de lijst.</p> <p>Bij uitvoer hoeft u geen preferentiecode op te geven.</p>
Regelingscode	Typ de regelingscode
Land van verzending	<p>Als er een preferentiecode van de Douane-unie is geselecteerd (4xx), moet er een land van verzending en een land van oorsprong worden opgegeven. (Dit kan hetzelfde land zijn, maar dat is niet noodzakelijk.)</p> <p>Is het land van verzending San Marino, Turkije of Andorra. Selecteer dan een land van oorsprong.</p>
Aanvullende eenheid	Als u het land hebt geselecteerd en er wordt een aanvullende eenheid verlangd, dan wordt dit veld getoond. In dat geval vult u de waarde in van de aanvullende eenheid zoals moet worden opgegeven in vak 41 ED (SAD), uitgedrukt in de maatstaf van de maatregel (bijv. Liter).
Ordernummer	Nadat u de preferentiecode hebt geselecteerd (in geval dit verplicht is voor het volgnummer van het contingent), verschijnt er een lijst met van toepassing zijnde ordernummers. Selecteer een volgnummer uit de lijst.
Huidige status van contingent	Dit vakje wordt afgebeeld als een volgnummer voor het contingent verplicht is. Als dit vakje aangekruist is, wordt de status van het

gebruiken	contingent op de actuele datum gebruikt voor de berekening. Is het niet aangekruist, dan wordt er gebruikgemaakt van de status op de peildatum die voor de berekening wordt gebruikt.
------------------	---

Nadat u deze informatie hebt opgegeven, klikt u op **VOLGENDE** om naar de volgende stap te gaan.

Stap 3: Aanvullende codes

Deze stap wordt alleen weergegeven als het verplicht is om aanvullende codes op te geven. Als er geen aanvullende codes opgegeven hoeven te worden, wordt deze stap overgeslagen.

Goederen Data **Aanvullende codes** Bescheiden Maatstaf Zekerheid Resultaten

Aanvullende codes vereist voor deze berekening. Selecteer een van de onderstaande waarden

 Nationale aanvullende codes

<input type="radio"/>	U320	Accijns wijn (mousserende wijn met een alcoholgehalte van niet meer dan 8,5% vol) in combinatie met de omzetbelasting (W300)
<input type="radio"/>	U322	Accijns wijn (mousserende wijn met een alcoholgehalte van meer dan 8,5% vol) in combinatie met de omzetbelasting. (W200)

VOLGENDE

Er wordt een lijst met van toepassing zijnde aanvullende codes afgebeeld. Dit kunnen zowel Nationale als Communautaire codes zijn verdeeld over een of meer groepen. In elke groep moet er één aanvullende code worden geselecteerd.

Als er een aanvullende Meursingcode moet worden opgegeven, wordt er een veld Meursing getoond. Typ een Meursingcode in dit veld of klik op Raadplegen om een Meursingcode op te zoeken.

Nadat u de aanvullende codes hebt opgegeven, klikt u op **VOLGENDE** om naar de volgende stap te gaan.

Stap 4: Bescheiden

Deze stap wordt alleen getoond als er bij de berekening maatregelen van toepassing zijn waarvoor het verplicht is om bepaalde bescheiden te overleggen. Zijn er geen bescheiden vereist, dan wordt deze stap overgeslagen.

Goederen Data Aanvullende codes **Bescheiden** Maatstaf Zekerheid Resultaten

Er zijn bescheiden vereist voor deze berekening. Selecteer uit onderstaande waarden

 Beperking van het vrije verkeer

De aangegeven hoeveelheid of prijs per eenheid, naar gelang het geval, is gelijk aan of minder dan het aangeduide maximum, anders overlegging van het vereiste document

<input checked="" type="radio"/>	C652 - Begeleidende documenten voor het vervoer van wijnbouwproducten (CD522) (CD524)
<input type="radio"/>	Niet aangeboden

VOLGENDE

Er worden codes en beschrijvingen van bescheiden getoond, aangevuld met voetnoten uit de bijbehorende maatregelen. Als u op de code van een voetnoot klikt, wordt de tekst van die voetnoot getoond in een pop-upvenster.

Maak een keuze in elke groep bescheiden en klik op **VOLGENDE** om naar de volgende stap te gaan.

Stap 5: Maatstaf

Deze stap wordt alleen getoond als er voor de berekening aanvullende eenheden moeten worden opgegeven. Als de berekening kan worden uitgevoerd zonder dat er aanvullende eenheden worden opgegeven, wordt deze stap overgeslagen.

Goederen Data Aanvullende codes Bescheiden **Maatstaf** Zekerheid Resultaten

Aanvullende meeteenheden zijn nodig voor deze berekening. Geef hieronder de waarden

Omschrijving	Hoeveelheid
hectokilogram van standaardkwaliteit (DTN#R)	34,6

VOLGENDE

Er wordt een lijst van vereiste aanvullende maateenheden afgebeeld. Bij elke eenheid moet u een waarde opgeven.

Klik op **VOLGENDE** om naar de volgende stap te gaan.

Stap 6: Zekerheid

Als een contingent kritiek is, wordt er een zekerheid berekend; dit is het verschil tussen de rechten voor het contingent en de rechten die de aangever/importeur zou betalen als de contingentaanvraag niet zou worden toegewezen. In bepaalde gevallen bestaat de mogelijkheid om te kiezen tussen een berekening van de zekerheid op basis van rechten in derde landen of op basis van preferentiële rechten. In dergelijke gevallen wordt de tab Zekerheid afgebeeld, zodat de gebruiker kan aangeven op welke van deze mogelijkheden de berekening van de zekerheid gebaseerd moet worden. Als er voor het berekenen van de zekerheid slechts één optie beschikbaar is, wordt deze stap overgeslagen.

Goederen Data Aanvullende codes Bescheiden Maatstaf **Zekerheid** Resultaten

Selecteer de maatregel om zekerheidstelling te berekenen voor

<input checked="" type="radio"/>	Douanerecht derde landen (930.60 EUR)
<input type="radio"/>	Door de Douane-Unie vastgesteld recht (100.60 EUR)

VOLGENDE

Selecteer de desbetreffende optie voor het berekenen van de zekerheid en klik op **VOLGENDE** om het resultaat van de berekening te zien.

Stap 7: Resultaat van de berekening

Op dit scherm ziet u de resultaten van uw berekening.




Resultaat van de berekening

Peildatum	29-9-2016
Goederencode	2204 10 94 00
Aanvullende codes	U320
Bestemming	Invoer
Land	Verenigde Staten van Amerika (US)
Douanewaarde	1,000.00 EUR
Netto gewicht (kg)	120
Preferentiecode	100 - Erga omnes derde land rechten
liter (LTR)	119.5

Maatregel type / voorwaarde

-  Douanerecht derde landen
-  Beperking van het vrije verkeer [CD524](#) [CD522](#)
E - De aangegeven hoeveelheid of prijs per eenheid, naar gelang het geval, is gelijk aan of minder dan het aangeduide maximum, anders overlegging van het vereiste document
-  [C652](#) - Begeleidende documenten voor het vervoer van wijnbouwproducten
-  Accijns
-  Omzetbelasting

Berekening van de rechten

Oorsprong	Maatregel type	Verordening	Tarief	Middelcode	Bedrag (EUR)
	Douanerecht derde landen	R2204/99	32.000 EUR/hectoliter	A00	38.240
	Accijns	1NLWETAC	48.250 EUR/hectoliter	036	57.660
	Omzetbelasting	1NLWETOB	21.000%	B00	230.140
Totaal excl. BTW:					95.900
BTW:					230.140
Totaal:					326.040

Bovenaan de pagina staan de waarden die u voor de berekening hebt ingevoerd.

Daaronder worden waarschuwingen over de berekening afgebeeld, bijvoorbeeld dat er niet aan bepaalde voorwaarden is voldaan omdat er bescheiden ontbreken.

Daaronder ziet u een lijst van maatregelen die zijn meegenomen in de berekening. Waar een maatregel vergezeld gaat van een bepaalde voorwaarde (bijv. dat er bescheiden moeten worden aangeleverd), wordt aangegeven of er al dan niet aan die voorwaarde is voldaan.



betekent dat er aan de voorwaarde is voldaan.



betekent dat er niet aan de voorwaarde is voldaan.

In het onderste deel van het scherm worden de verschuldigde rechten getoond.

In het resultaat van een berekening kunnen een of meer tariefmaatregelen zijn opgenomen. Elk van die maatregelen wordt op een aparte regel getoond. Voor elke maatregel ziet u de volgende informatie:

Veld	Beschrijving
Oorsprong	Geeft met behulp van een vlag aan of het om een nationale maatregel of een TARIC-maatregel gaat.

Maatregel type	Een omschrijving van het type maatregel dat bij de rechten hoort.
Verordening	Verordening ID van de bij de maatregel behorende regelgeving. Als u de tekst van de verordening wilt zien, klikt u op het ID ervan. Er verschijnt dan een afzonderlijk venster met de desbetreffende wetstekst.
Tarief	Hier ziet u het geldende tarief dat bij de berekening van toepassing is
Middelcode	De middelcode die bij de rechten hoort.
Bedrag	Het bedrag aan rechten dat verschuldigd is. Als het getoonde bedrag meer dan één component omvat, wordt het voor elke component berekende totaal afzonderlijk vermeld. Bijvoorbeeld: als het tarief gelijk is aan 5,0% + 10,0 EUR/HLT, worden de waarden 5,0% en 10,0 EUR/HLT afzonderlijk afgebeeld, elk met hun eigen middelcode.
Totaal exclusief BTW	Het totaal aan rechten, exclusief BTW.
BTW	Het totaal verschuldigde bedrag aan BTW. Gewoonlijk is dit het verschuldigde BTW-bedrag voor de douanewaarde plus de voor elke tariefmaatregel verschuldigde BTW.
Totaal	Het totaal aan rechten, inclusief BTW.

Berekeningen van de Forfaitaire invoerwaarden or Waarde per eenheid

Als er berekeningen van de forfaitaire invoerwaarde or eenheidswaarde aanwezig zijn in de berekening, staan die op afzonderlijke tabbladen:

- Op het tabblad "Normaal" ziet u de resultaten van de berekening op basis van normale waarden (bijv. rechten van derde landen of preferentierechten)
- Op het tabblad "Waarde per eenheid" ziet u de resultaten van de berekening op basis van UV
- Op het tabblad "Forfaitaire invoerwaarden" ziet u de resultaten van de berekening op basis van SIV

Normaal

Rechten berekenen

Goederen Data Aanvullende codes Bescheiden Maatstaf Zekerheid Resultaten

Resultaat van de berekening


Peildatum	27-8-2003
Goederencode	0707 00 05 90
Bestemming	Invoer
Land	Canada (CA)
Douanewaarde	790.00 EUR
Netto gewicht (kg)	1,000
Preferentiecode	100 - Erga omnes derde land rechten

Maatregel type / voorwaarde

 Douanerecht derde landen PB001

Normaal [Forfaitaire invoerwaarden](#)

Berekening van de rechten

Oorsprong	Maatregel type	Verordening	Tarief	Middelcode	Bedrag (EUR)
	Douanerecht derde landen	R1832/02	16.000%		126.40
					Totaal excl. BTW:
					126.40
					BTW:
					0.00
					Totaal:
					126.40

Berekening van de zekerheid/Douanerecht derde landen

Oorsprong	Maatregel type	Verordening	Tarief	Middelcode	Bedrag (EUR)
	Douanerecht derde landen	R1832/02	(16.000% + 37.800 EUR/hectokilogram) - (16.000%)		274.80
					Totaal excl. BTW:
					274.80
					BTW:
					0.00
					Totaal:
					274.80

Belangrijke opmerking

In geval dat er een verschil is tussen de maatregelen opgenomen in TARIC en de communautaire of nationale wetgeving, zijn de bepalingen van de wetgeving doorslaggevend.

Waarde per eenheid


Rechten berekenen

Goederen Data Aanvullende codes Bescheiden Maatstaf Zekerheid Resultaten

Resultaat van de berekening

Peildatum	27-10-2012
Goederencode	0804 30 00 90
Bestemming	Invoer
Land	Verenigde Staten van Amerika (US)
Douanewaarde	345.00 EUR
Netto gewicht (kg)	500
Preferentiecode	100 - Erga omnes derde land rechten

Maatregel type / voorwaarde

 Douanerecht derde landen

Normaal Waarde per eenheid

Berekening van de waarde per eenheid

Oorsprong	Maatregel type	Verordening	Tarief	Middelcode	Bedrag (EUR)
	Douanerecht derde landen	R2204/99	5.800%	A00	20.45
Totaal excl. BTW:					20.45
BTW:					0.00
Totaal:					20.45

Belangrijke opmerking

In geval dat er een verschil is tussen de maatregelen opgenomen in TARIC en de communautaire of nationale wetgeving, zijn de bepalingen van de wetgeving doorslaggevend.

Forfaitaire invoerwaarden

Rechten berekenen

Goederen Data Aanvullende codes Bescheiden Maatstaf Zekerheid Resultaten

Resultaat van de berekening

Peildatum	27-8-2003
Goederencode	0707 00 05 90
Bestemming	Invoer
Land	Canada (CA)
Douanewaarde	790.00 EUR
Netto gewicht (kg)	1,000
Preferentiecode	100 - Erga omnes derde land rechten

Maatregel type / voorwaarde

 Douanerecht derde landen PB001

Normaal **Forfaitaire invoerwaarden**

Berekening van forfaitaire invoerwaarden

Oorsprong	Maatregel type	Verordening	Tarief	Middelcode	Bedrag (EUR)
	Douanerecht derde landen	R1832/02	16.000% + 37.800 EUR/hectokilogram		23.20
					378.00
Totaal excl. BTW:					401.20
BTW:					0.00
Totaal:					401.20

Belangrijke opmerking

In geval dat er een verschil is tussen de maatregelen opgenomen in TARIC en de communautaire of nationale wetgeving, zijn de bepalingen van de wetgeving doorslaggevend.

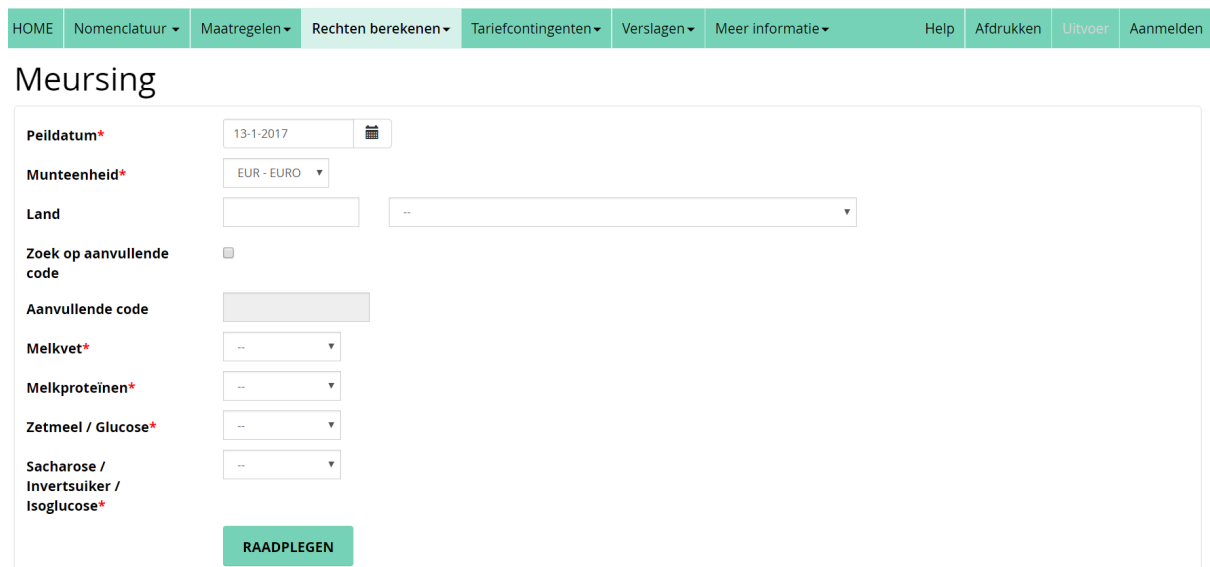
4.2 Meursing

Onder het tabblad Rechten berekenen vind u de optie Meursingcode bepalen. Met deze optie kunt u bepalen welke aanvullende code er van toepassing is voor de samenstelling van het product op basis van de in het product aanwezige ingrediënten.

De berekening kan op basis van samenstelling van het product of direct op basis van de opgegeven aanvullende code. In beide gevallen zal er een tarief worden getoond

Klik op **Rechten berekenen** in de menubalk en klik vervolgens op **Meursingcode bepalen** in het submenu.

De volgende pagina wordt dan afgebeeld:



Het is overigens ook mogelijk om op een andere manier naar het scherm Meursing te gaan, namelijk door in het tabblad Maatregelen het onderdeel Voor nomenclatuur bij de opgevraagde goederencode op de knop Meursing te klikken. Deze knop is alleen aanwezig als er voor de getoonde goederencode Meursingrechten van toepassing zijn.

Op dit scherm kunt u:

- Een Meursingcode typen om de desbetreffende tarieven op te zoeken
- Of: melk- en suikerhoudende ingrediënten te selecteren om de bijbehorende Meursingcode en de desbetreffende tarieven op te zoeken

Veld	Beschrijving
Peildatum	Bij het zoeken naar Meursing is het verplicht om een peildatum op te geven. Daarmee wordt de zoekopdracht verfijnd tot alleen die Meursingrechten die op de opgegeven peildatum van kracht waren. Standaard is dit veld ingesteld op de datum van vandaag.
Munteenheid	Kies tussen de nationale munteenheid en EUR. Standaard is dit veld ingesteld op de nationale munteenheid.
Land	Kies het land op basis van de omschrijving of code.

Zoeken op aanvullende code	Kruis dit vakje aan als u de Meursingcode kent en als u de bijbehorende Meursingtarieven wilt opzoeken.
Aanvullende code	Geef een aanvullende Meursingcode op. Dit veld is verplicht als "Zoek op aanvullende code" is aangekruist.
Melkvet Melkproteïnen Zetmeel / glucose Sacharose/ Invertsuiker/ Isoglucose	Als u een Meursingcode en de bijbehorende tarieven wilt opzoeken, zorg dan dat het vakje bij "zoeken op aanvullende code" leeg is. Selecteer percentages melkvet, melkeiwitten, zetmeel/glucose en sacharose/invertsuiker/isoglucose om een berekening te maken

Klik op **RAADPLEGEN** om de resultaten op te roepen.

De volgende resultatenpagina wordt dan afgebeeld:

Peildatum*
10/01/2018

Munteenheid*
EUR - EURO

Land
ao Angola - AO

Zoek op aanvullende code
☐

Aanvullende code

Melkvet*
>= 0 < 1.5

Melkproteïnen*
>= 0 < 2.5

Zetmeel / Glucose*
>= 0 < 5

Sacharose / Invertsuiker / Isoglucose*
>= 0 < 5

RAADPLEGEN

Melkvet	>= 0 < 1.5
Melkproteïnen	>= 0 < 2.5
Zetmeel / Glucose	>= 0 < 5
Sacharose / Invertsuiker / Isoglucose	>= 0 < 5

Aanvullende code	7000
Landengroep	1011
EA (agrarisch element) (1)	0.000 EUR/Hectokilogram
AD S / Z (1)	0.000 EUR/Hectokilogram
AD F / M (1)	0.000 EUR/Hectokilogram

Opmerking: Als u vanaf de pagina MaatregelenVoor nomenclatuur) naar de pagina Meursing bent gegaan en de te gebruiken aanvullende code heeft bepaald, dan klikt u op de

Aanvullende code om terug te gaan naar Maatregel Voor nomenclatuur waar de meursing code in het vak Aanvullende wordt toegevoegd aan de zoekcriteria.e

5 Contingenten

Onder het tabblad Tariefcontingen vind u de optie Raadplegen Tariefcontingenten. Met deze optie kunt u informatie oproepen over de status en het saldo van tariefcontingenten.

Klik in de menubalk op **Tariefcontingen** en klik vervolgens in het submenu op **Raadplegen Tariefcontingenten**.

De volgende pagina wordt dan getoond:



Om te zoeken naar gedefinieerde tariefcontingenten, geeft u de juiste gegevens op in de velden die in de volgende tabel worden beschreven:

Veld	Beschrijving
Peildatum	Geef de datum op waar u naar op zoek bent. Standaard is dit veld ingesteld op de datum van vandaag.
Order nummer	Geef het uit 6 cijfers bestaande volgnummer van een contingent op.
Land van oorsprong	Kies het land op basis van de omschrijving of code.
Contingent status	Selecteer een status om contingenten met een bepaalde status te zien.
Kritiek	Selecteer dit als u alleen kritieke contingenten wilt zien.

Hier moet ofwel de Peildatum ofwel het Order nummer worden ingevuld.

Klik op de knop **RAADPLEGEN** om het zoeken te starten. De volgende resultatenpagina wordt dan afgebeeld:

Raadplegen contingent

Peildatum

13-1-2017

Ordernummer

Land van oorsprong

bd

Bangladesh - BD

Contingent status

Geopend

Kritiek

☐

RAADPLEGEN

Zoekresultaten: 90 contingenten gevonden

Ordernummer	Oorsprong/Bestemming	Uitgezonderd geografisch gebied	Ingangsdatum	Einddatum	Oorspronkelijke hoeveelheid	Beschikbare hoeveelheid	Status	Maatstaf eenheid	Kritiek	Detail
090007	ERGA OMNES (1011)		1-1-2017	31-12-2017	25,000,000.000	17,895,824.530	Geopend	KGM	Nee	Detail
090009	ERGA OMNES (1011)		1-1-2017	31-12-2017	2,000,000.000	916,236.000	Geopend	KGM	Nee	Detail
090013	ERGA OMNES (1011)		1-1-2017	31-12-2017	650,000.000	145,214.145	Geopend	MTQ	Nee	Detail
090033	ERGA OMNES (1011)		1-1-2017	31-12-2017	1,500,000.000	1,500,000.000	Geopend	KGM	Nee	Detail
090035	ERGA OMNES (1011)		1-1-2017	31-12-2017	12,000,000.000	9,034,324.760	Geopend	KGM	Nee	Detail
090041	ERGA OMNES (1011)		1-1-2017	31-12-2017	90,000,000.000	221,129.391	Geopend	KGM	Ja	Detail
090043	Alle derde landen (1008)		1-7-2016	30-6-2017	10,000,000.000	9,979,705.000	Geopend	KGM	Nee	Detail
090045	ERGA OMNES (1011)		1-1-2017	31-12-2017	1,000,000.000	828,473.000	Geopend	KGM	Nee	Detail

In het bovenstaande voorbeeld worden alle gedefinieerde tariefcontingenten afgebeeld die geopend zijn per 29-09-2016 en die geldig zijn voor Angola als land van oorsprong.

Veld	Beschrijving
Order nummer	Het unieke ID van het contingent.
Oorsprong	Het land of de landengroep waar het contingent voor geldt.
Uitgezonderd	Landen die zijn uitgezonderd van de landengroep voor dit contingent.
Ingangsdatum	De ingangsdatum van het contingent; de datum waarop het van kracht wordt.
Einddatum	De einddatum van het contingent; de datum waarop de geldigheid ervan vervalt.
Oorspronkelijke hoeveelheid	De oorspronkelijke hoeveelheid van het contingent.
Beschikbare hoeveelheid	De hoeveelheid die momenteel nog over is van het contingent.
Status	De actuele status van het contingent. Dit kan zijn Geopend – geeft aan dat het contingent kan worden gebruikt Uitgeput – geeft aan dat het contingent niet meer kan worden gebruikt omdat deze is uitgeput Geblokkeerd – geeft aan dat contingent is geblokkeerd. Aanvragen kunnen wel worden gedaan maar zullen (nog) niet worden toegewezen door Brussel

	<p>Gedeblokkeerd – De aangevraagde contingenten kunnen worden toegewezen</p> <p>Heropend – geeft aan dat het contingent weer kan worden aangevraagd</p> <p>Houd er rekening mee dat de kolom Status in de zoekresultaten alleen de meest recente statusupdate van het contingent bevat. Klik op Detail voor meer informatie over het contingent, inclusief een volledig statusoverzicht.</p>
Maatstaf	De maatstaf waarin de oorspronkelijke en beschikbare hoeveelheden worden uitgedrukt; bijvoorbeeld kilogram of Euro.
Kritiek	Geeft aan of het contingent al dan niet kritiek is (Yes/No, ja/nee).
Detail	Klik op Detail om gedetailleerde contingentgegevens te bekijken.

De detailpagina heeft drie tabbladen te weten;
Saldo, Status en Bijbehorende goederencodes

Standaard wordt het tabblad Saldo afgebeeld, met de wijzigingen in het saldo van het contingent, gesorteerd op datum.

Contingent raadplegen

Saldo	Status	Bijbehorende goederencodes
Ordernummer	090007	
Geografisch gebied	ERGA OMNES (1011)	
Uitgezonderd geografisch gebied		
Oorspronkelijke hoeveelheid	25,000,000.000	
Beschikbare hoeveelheid	17,895,824.530	
Maatstaf	KGM - kilogram	
Ingangsdatum	1-1-2017	
Einddatum	31-12-2017	
Contingent kritiek	Nee	
Omschrijving	COMMISSION REGULATION (EC) No 384/2003 amending Council Regulation (EC) No 32/2000 to take account of Commission Regulation (EC) No 1832/2002 amending Annex I to Council Regulation (EEC) No 2658/87 on the tariff and statistical nomenclature and on the Common Customs Tariff (OJ L 55, 1.3.2003, p. 15)	

64 tegoeden gevonden

Datum wijzigen	Hoeveelheid
13-4-2017	17,895,824.530
12-4-2017	17,985,824.530
11-4-2017	18,207,024.530
10-4-2017	18,354,824.530
7-4-2017	18,506,375.530
6-4-2017	18,643,274.530

Op het tabblad Status ziet u alle statuswijzigingen voor het geselecteerde contingent, gesorteerd op datum.

1 statussen gevonden

Begindatum periode	Wijzigingsdatum	Status	Geldigheidsduur	Reden	Kritiek
1-1-2017	1-1-2017	Geopend			

Het tabblad Bijbehorende goederencodes geeft een overzicht van alle goederencodes waarvoor het contingent kan worden aangevraagd.. Als u op een goederencode klikt, gaat u naar het scherm Maatregelen voor nomenclatuur van de betreffende goederencode

24 geassocieerd goederencodes gevonden

Goederencode	Omschrijvingen
1806 20 10 00	met een gehalte aan cacaoboter van 31 of meer gewichtspercenten of met een totaalgehalte aan cacaoboter en van melk afkomstige vetstoffen van 31 of meer gewichtspercenten
1806 20 30 00	met een totaalgehalte aan cacaoboter en van melk afkomstige vetstoffen van 25 of meer doch minder dan 31 gewichtspercenten
1806 20 50 00	met een gehalte aan cacaoboter van 18 of meer gewichtspercenten
1806 20 70 00	zogenaaemde "chocolate milk crumb"
1806 20 80 10	met een saccharosegehalte (het gehalte aan invertsuiker, berekend als saccharose, daaronder begrepen) van minder dan 70 gewichtspercenten
1806 20 80 90	met een saccharosegehalte (het gehalte aan invertsuiker, berekend als saccharose, daaronder begrepen), van 70 of meer gewichtspercenten
1806 20 95 10	met een saccharosegehalte (het gehalte aan invertsuiker, berekend als saccharose, daaronder begrepen) van minder dan 70 gewichtspercenten
1806 20 95 90	met een saccharosegehalte (het gehalte aan invertsuiker, berekend als saccharose, daaronder begrepen), van 70 of meer gewichtspercenten
1806 31 00 00	gevuld
1806 32 10 00	met toegevoegde granen, noten of andere vruchten
1806 32 90 00	andere
1806 90 11 00	alcohol bevattend

Eerste Vorige 1 2 Volgende Laatste

6 Verslagen

6.1 Afdrukken Taric nomenclatuur

Met deze optie genereert u een afdrubbare lijst (in PDF-indeling) van de TARIC goederencodes.

Klik op Verslagen in de menubalk en klik vervolgens op afdrukken taric nomenclatuur in het submenu. De volgende pagina wordt dan getoond:

HOME	Nomenclatuur ▾	Maatregelen ▾	Rechten berekenen ▾	Tariefcontingenten ▾	Verslagen ▾	Meer informatie ▾	Help	Afdrukken	Uitvoer	Aanmelden
------	----------------	---------------	---------------------	----------------------	-------------	-------------------	------	-----------	---------	-----------

TARIC print

Peildatum*

18-4-2017

Goederencode*



RAADPLEGEN

Om het verslag te genereren, geeft u de juiste gegevens op in de velden die in de volgende tabel worden beschreven:

Veld	Beschrijving
Peildatum	Geef de datum op waarop u wilt zoeken. Standaard is dit veld ingesteld op de datum van vandaag. Dit is een verplicht veld.
Goederencode	Voer de goederencode in die u wilt afdrukken. Het is mogelijk om een verslag voor een hoofdstuk of voor een deel van een hoofdstuk af te drukken. Dit is een verplicht veld.

Klik op de knop **RAADPLEGEN** om het zoeken te starten. De volgende resultatenpagina wordt dan getoond:

TARIC print

Peildatum*	12-1-2017	
Goederencode*	2202	
RAADPLEGEN		

Zoekresultaten: 41 goederencodes gevonden

TARIC-code ↕	Omschrijving ↕	Tarief ↕	Aanvullende eenheid ↕
04	AFDELING IV - Produkten van de voedselindustrie; dranken, alcoholhoudende vloeistoffen en azijn; tabak en tot verbruik bereide tabaks-surrogaten (HOOFDSTUK 16 - 24)	-	-
2200 00 00 00	HOOFDSTUK 22 - DRANKEN, ALCOHOLHOUDENDE VLOEISTOFFEN EN AZIJN	-	-
2202 00 00 00	Water, mineraalwater en spuitwater daaronder begrepen, met toegevoegde suiker of andere zoetstoffen, dan wel gearomatiseerd, alsmede andere alcoholvrije dranken, andere dan de vruchten- en groentesappen bedoeld bij post 2009	-	-
2202 10 00 00	- water, mineraalwater en spuitwater daaronder begrepen, met toegevoegde suiker of andere zoetstoffen, dan wel gearomatiseerd	9.600%	Liter
2202 91 00 00	- andere	-	-
2202 91 00 00	- - alcoholvrij bier	-	-

Veld	Beschrijving
Goederencode	De goederencode of het hoofdstuk.
Omschrijving	Een omschrijving van de goederen.
Tarief	De tarieven van derde landen voor de goederen.
Aanvullende eenheden	De supplementaire eenheid voor de goederen. (indien van toepassing)

Klik in het menu rechtsboven op Afdrukken om de lijst te genereren in de vorm van een PDF-bestand dat u kunt downloaden of afdrukken.

7 Meer informatie

7.1 Koppelingen

Met deze optie gaat u naar een lijst met links naar gerelateerde informatie op andere websites.

Klik op **Meer informatie** in de menubalk en klik vervolgens op **Links** in het submenu. De volgende pagina wordt dan afgebeeld:

Externe koppelingen

7 koppelingen gevonden

Omschrijving
Wet- en regelgeving (Overheid.nl)
Douane voor bedrijven (Belastingdienst.nl)
Uitvoeringsbeschikking omzetbelasting 1968 - Bijlage A, verplichte verlegging OB (Overheid.nl)
Wet belasting op milieugrondslag (Overheid.nl)
Toegang tot het recht van de Europese Unie - EUR-Lex (Europa.eu)
EU online databases voor Douane (Europa.eu)
Informatieblad over gebruik nationale aanvullende code


Klik op een link om naar de desbetreffende website te gaan. Deze wordt geopend in een nieuw venster of op een nieuw tabblad.

7.2 Codelijsten


Met deze optie kunt u per code type een lijst met codes ophalen die in het Tarief worden gebruikt; bijvoorbeeld: certificaatcodes, aanvullende codes, voetnoten en preferentiële codes.

Klik op **Meer informatie** in de menubalk en klik vervolgens op **Code Lijsten** in het submenu. De volgende pagina verschijnt:

Codelijsten

Peildatum* 
Code type*
Taal

Voer de peildatum in en selecteer een code type en klik vervolgens op **RAADPLEGEN**. De volgende pagina zal worden getoond (voorbeeld uit codetype: aanvullende codes):

Peildatum* 
Code type*
Taal

Zoekresultaten: 16 codes gevonden

Oorsprong	Aanvullende code type ↕	Omschrijving	Detail
	Q	Omzetbelasting	Detail
	T	Verbruiksbelasting	Detail
	U	Accijnzen (OB en Accijns)	Detail
	V	OBgoed wordt Accijnsgoed (OB en Accijns)	Detail
	2	Tariefpreferentie	Detail

Veld	Beschrijving
Oorsprong	Geeft aan of dit een nationale of EU-code is.
Code type	Unieke code
Omschrijving	Omschrijving van de code
Detail	Sommige code types hebben meer details beschikbaar, die u kunt zien door op Detail te klikken.

Bekijk details

Aanvullende code type	T
Omschrijving	Verbruiksbelasting

4 codes gevonden

Aanvullende code ↕	Omschrijving
T280	Verbruiksbelasting vruchtensap, groentensap en mineraalwater (alcoholvrije dranken) in combinatie met 6% OB
T289	Verbruiksbelasting limonade (alcoholvrije dranken) in combinatie met 6% OB
T380	Verbruiksbelasting vruchtensap, groentensap en mineraalwater (alcoholvrije dranken) in combinatie met 21% OB
T389	Verbruiksbelasting limonade (alcoholvrije dranken) in combinatie met 21% OB

ANNULEREN

Als u op **Afdrukken** klikt, wordt de codelijst als een PDF-bestand gedownload. Als u op **Uitvoer** klikt, wordt het als een Excel-spreadsheet gedownload.